



AO DOUTO JUÍZO DA 3ª VARA CÍVEL DA COMARCA DE CASCAVEL – ESTADO DO PARANÁ.

Processo n.º 0039362-27.2020.8.16.0021

CREDIBILITÄ ADMINISTRAÇÃO JUDICIAL E SERVIÇOS LTDA.
(“Credibilitä Administrações Judiciais” ou “Administradora Judicial” ou simplesmente “AJ”), nomeada Administradora Judicial no processo de Recuperação Judicial supracitado, em que é Recuperanda a empresa **STOPETRÓLEO S/A - COMÉRCIO DE DERIVADOS DE PETRÓLEO,** vem, respeitosamente, a presença de Vossa Excelência, em atenção ao art. 22, II, “c”, da Lei 11.101/2005, requerer a juntada do relatório mensal das atividades da Recuperanda relativo ao mês de dezembro de 2021.

Termos em que pede deferimento.

Cascavel, 03 de fevereiro de 2022.

Alexandre Correa Nasser de Melo
OAB/PR 38.515

Ricardo Andraus
OAB/PR 31.177



RMA Relatório
Mensal de
Atividades



Recuperação Judicial da(s) Empresa(s):
STOPETRÓLEO S.A.

Competência: dezembro de 2021



Documento assinado digitalmente, conforme MP nº 2.200-2/2001, Lei nº 11.419/2006, resolução do Projudi, do TJPR/OE
Validação deste em <https://projudi.tjpr.jus.br/projudi/> - Identificador: PJD8W TT69G UHCLV Q7DXB

CONSIDERAÇÕES INICIAIS

Excelentíssima Senhora Doutora Juíza de Direito da 3ª Vara Cível da Comarca de Cascavel – Estado do Paraná.

Processo nº 0039362-27.2020.8.16.0021

A Credibilita – Administrações Judiciais, nomeada Administradora Judicial nos citados autos, vem, respeitosamente, à presença de Vossa Excelência, apresentar o Relatório Mensal de Atividades das Recuperandas:

- STOPETRÓLEO S.A. COMÉRCIO DE DERIVADOS DE PETRÓLEO.

Este relatório, denominado “**Relatório Mensal de Atividades - RMA**”, foi elaborado com as informações quantitativas e qualitativas fornecidas pelas Recuperandas, contemplando as análises do mês de **dezembro de 2021**.

Tem como objetivo:

- Fornecer informações sobre as atividades econômicas das Recuperandas;
- Apresentar informações financeiras e econômicas;

Com relação às informações contidas neste documento, a Administradora Judicial fica à disposição para prestar esclarecimentos adicionais.

Atenciosamente,

Credibilita Administrações Judiciais



GLOSSÁRIO

AC - Ativo Circulante

ACF - Ativo Circulante Financeiro

ACO - Ativo Circulante Operacional

A.H. – Análise Horizontal

AJ - Administrador Judicial

ANC - Ativo Não Circulante

A.V. – Análise Vertical

BP - Balanço Patrimonial

DRE - Demonstrativo de Resultado do Exercício

EBITDA - Earnings Before Interest, Taxes, Depreciation and Amortization Ou Lucro

Antes dos Juros, Impostos, Depreciação e Amortização.

IFs - Instituições Financeiras

LL - Lucro Líquido

LO - Lucro Operacional

PC - Passivo Circulante

PCF - Passivo Circulante Financeiro

PCO - Passivo Circulante Operacional

PL - Patrimônio Líquido

PNC - Passivo Não Circulante

RJ - Recuperação Judicial

RL - Receita Líquida

ROL - Receita Operacional Líquida ou Receita Líquidas de Vendas



ÍNDICE

1	EMPRESAS DO GRUPO EM RECUPERAÇÃO JUDICIAL	4
1.1	UNIDADES ATIVAS	4
1.2	UNIDADES INATIVAS	5
1.3	ESTRUTURA SOCIETÁRIA	5
2	RESUMO DAS ATIVIDADES OPERACIONAIS	6
2.1	COLABORADORES CELETISTAS	6
2.2	FATURAMENTO	7
3	RELAÇÃO DE CREDORES	8
4	ANÁLISE DOS DADOS CONTÁBEIS E INFORMAÇÕES FINANCEIRAS	9
4.1	ATIVOS	9
4.2	PASSIVOS	11
4.3	DEMONSTRATIVO DE RESULTADO DO PERÍODO	13



1 EMPRESAS DO GRUPO EM RECUPERAÇÃO JUDICIAL

1.1 Unidades Ativas

Unidade	CNPJ	Endereço	Situação
00	09.160.226/0001-24	Avenida Brasil, n. 2655, Bairro São Cristóvão, Cascavel, Estado do Paraná, CEP 85.816-290.	Em funcionamento
01	09.160.226/0015-20	ROD BR 163 KM 279,5, MARECHAL CANDIDO RONDON – PR, CEP: 85960-000;	Em funcionamento
02	09.160.226/0027-63	BR 277 KM 687 – SERRA DO MICO, SÃO MIGUEL DO IGUAÇU – PR, CEP: 85870-000;	Em funcionamento
04	09.160.226/0016-00	AV. RIO GRANDE DO SUL, 1220, MARECHAL CANDIDO RONDON – PR, CEP: 85960-000;	Em funcionamento
05	09.160.226/0023-30	ROD PR 163 KM 86,3 CAPANEMA – PR, CEP: 85760-000;	Em funcionamento
07	09.160.226/0013-68	AV. PEDRO ALVARES CABRAL, 1089, VERA CRUZ DO OESTE – PR, CEP 85845-000;	Em funcionamento
08	09.160.226/0009-81	RUA 7 DE SETEMBRO, 1241 – RIO DO SALTO, CASCAVEL – PR;	Em funcionamento
09	09.160.226/0022-59	ROD PR 473 KM 42, QUEDAS DO IGUAÇU – PR, CEP: 85460-000;	Em funcionamento
10	09.160.226/0020-97	AV. ALMIRANTE TAMANDARE, 898 – CENTRO, GUAIRA – PR, CEP: 85980-000;	Em funcionamento
11	09.160.226/0012-87	AV. BRASIL, S/N, CATANDUVAS – PR, CEP: 85.470-000;	Em funcionamento
12	09.160.226/0018-72	ROD BR 281 KM 32, SÃO FRANCISCO, CHOPINZINHO – PR;	Em funcionamento
14	09.160.226/0031-40	RUA ANTONINA, 277 – CENTRO, FRANCISCO BELTRAO – PR, CEP: 85601-580;	Em funcionamento
15	09.160.226/0019-53	BR 277 – KM 300,25 – RELOGIO, PRUDENTOPOLIS – PR, CEP: 85.400-000;	Em funcionamento
18	09.160.226/0011-04	ROD BR 277 KM 540,5, IBEMA – PR, CEP: 85478-000;	Em funcionamento
20	09.160.226/0036-54	Av. PRESIDENTE TANCREDO NEVES, 1402, CENTRO - CASCAVEL – PR, CEP: 85.804-260;	Em funcionamento
21	09.160.226/0017-91	AV. BRASIL 93 – JD. PARANA, ASSIS CHATEAUBRIAND – PR, CEP: 85.935-000;	Em funcionamento
22	09.160.226/0025-00	AV. BRASIL, S/N, TRES BARRAS DO PARANA – PR, CEP: 85485-000;	Em funcionamento
23	09.160.226/0029-25	ROD. PRT 182, S/N – KM 092, REALEZA – PR, CEP: 85.770-000;	Em funcionamento
24	09.160.226/0032-20	AV. CASTELO BRANCO, 2254 – CENTRO, TERRA ROXA – PR, CEP: 85990-000;	Em funcionamento
26	09.160.226/0033-01	AV. INTERNACIONAL, 849 LOT. CID. STA TEREZA, SANTA TERESA DO OESTE – PR, CEP: 85.804-600;	Em funcionamento
28	09.160.226/0035-73	AV. PEDRO SOCCOL, 2633 – NAZARÉ, MEDIANEIRA – PR, CEP: 85.884-000;	Em funcionamento
30	09.160.226/0008-09	Av. PRESIDENTE KENNEDY, S/N – CENTRO, DOIS VIZINHOS – PR, CEP: 85.660-000;	Em funcionamento
31	09.160.226/0003-96	Av. SENADOR ATILIO FONTANA, 3474, VILA PANORAMA, TOLEDO – PR, CEP: 85.912-140;	Em funcionamento
32	09.160.226/0037-35	RUA PADRE CANISIO HENZ, 164, PQ. ALBINO NICOLAU SCHMIDT, CASCAVEL – PR, CEP: 85.804-606;	Em funcionamento



1.2 Unidades Inativas

Unidade	CNPJ	Endereço	Situação
03	09.160.226/0014-49	AV. PARIGOT DE SOUZA, 350 – JD. PORTO ALEGRE - TOLEDO – PR CEP: 85906-070;	Procedimento de baixa pendente
06	09.160.226/0026-82	RUA ROSA, 380 – CENTRO, CORBELIA – PR, CEP: 85422-000;	Procedimento de baixa pendente
13	09.160.226/0021-78	BR 272 – KM 560 – VILA GUARANI, TERRA ROXA – PR, CEP – 85990-000;	Procedimento de baixa pendente
16	09.160.226/0024-10	ROD. PR 317 – KM 66, PEABERU – PR, CEP – 87.250-000;	Procedimento de baixa pendente
17	09.160.226/0034-92	Av. Brasil, 1300 – Jd. Gramado, CASCAVEL – PR, CEP: 85.804-600;	Procedimento de baixa pendente
19	09.160.226/0010-15	AV. ARACY TANAKA BIAZETTO, 16600, SANOTOS DUMONT, CASCAVEL – PR, CEP: 85.804-605;	Procedimento de baixa pendente
25	09.160.226/0030-69	Rod. PRT, 163, S/N, KM 46,5, PRANCHITA – PR, CEP: 85.730-000;	Procedimento de baixa pendente
27	09.160.226/0005-58	Av. PARIGOT DE SOUZA, 183, JD. PORTO ALEGRE, TOLEDO – PR, CEP: 85906-070;	Procedimento de baixa pendente
29	09.160.226/0038-16	RUA OSVALDO CRUZ, 2096 – CENTRO, GUAIRA – PR, CEP: 85.980-000;	Procedimento de baixa pendente
33	09.160.226/0039-05	RUA SARANDI, 96, CENTRO, TOLEDO – PR, CEP: 85.900-030;	Procedimento de baixa pendente

1.3 Estrutura Societária

Nome	Quotas	R\$ Capital	%
Helio João Laurindo	5.015.340	5.015.340,00	76,0%
Jefferson Jhony Laurindo	1.584.000	1.584.000,00	24,0%
Getulio Kiyoshi Okuyama	660	660,00	0,0%
Total	6.600.000	6.600.000,00	100,0%

Fonte: Pedido de Recuperação Judicial, em 14/12/2020.

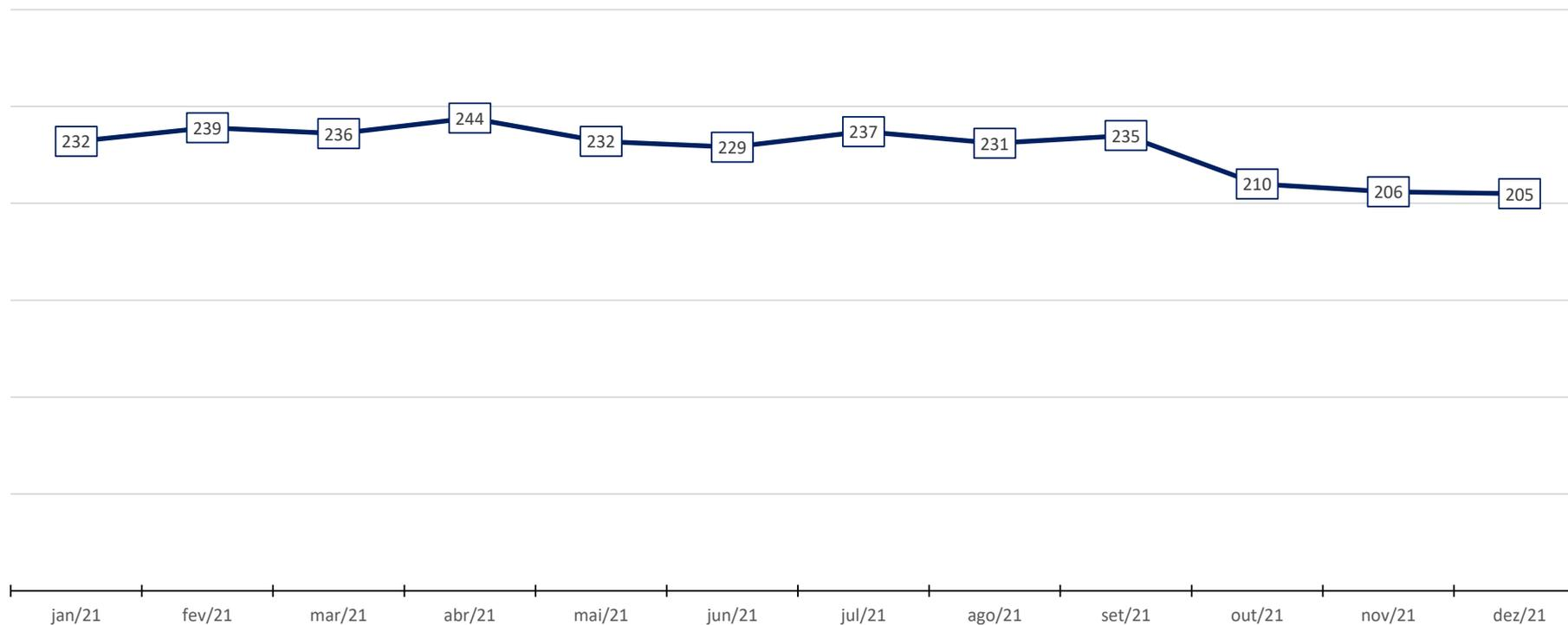


2 RESUMO DAS ATIVIDADES OPERACIONAIS

2.1 Colaboradores Celetistas

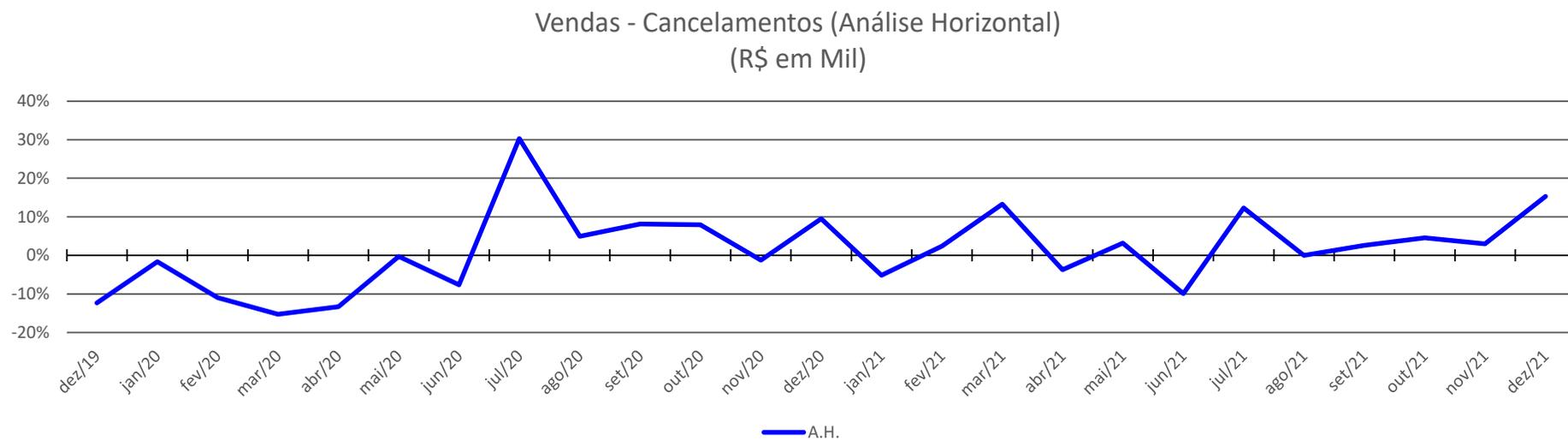
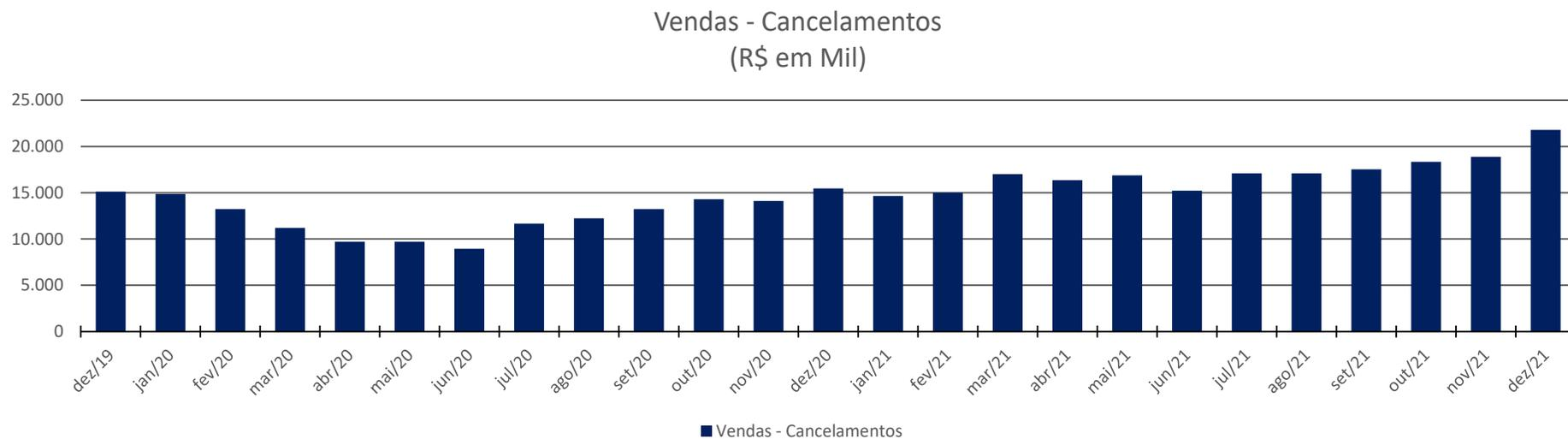
No mês de dezembro de 2021, a empresa apresentou 205 colaboradores ativos, na folha de pagamento. Reduzindo 1 colaborador em relação ao mês anterior.

Total de Colaboradores Ativos



2.2 Faturamento

O gráfico abaixo apresenta o faturamento bruto histórico do grupo.



3 RELAÇÃO DE CREDORES

A 1ª lista de credores, apresentada pelas Recuperandas em 14/12/2020, relacionou 555 credores, com o valor total de R\$ 53.433.159,80 (Cinquenta e três milhões, quatrocentos e trinta e três mil, cento e cinquenta e nove reais e oitenta centavos).

Em 23/03/2021 em mov. 82.2 foi juntada a retificação da Lista de Credores, relacionando 560 credores. A dívida apresentou a importância de **R\$ 53.547.668,34** (Cinquenta e três milhões, quinhentos e quarenta e sete mil, seiscentos e sessenta e oito reais e trinta e quatro centavos), conforme se vê abaixo.

Resumo da Lista de Credores		
Classes	Qtde.	Valor em R\$
Classe I	188	891.681,40
Classe II	4	21.367.438,73
Classe III	318	30.635.120,70
Classe IV	50	653.427,51
Total Geral	560	53.547.668,34



4 ANÁLISE DOS DADOS CONTÁBEIS E INFORMAÇÕES FINANCEIRAS

4.1 Ativos

A seguir apresenta-se as contas do Balanço Patrimonial Ativo – Bens e Direitos:

BALANÇO PATRIMONIAL (Em R\$ Milhares)	Variação Mês												dez/21-nov/21	
	dez/20	jan/21	fev/21	mar/21	abr/21	mai/21	jun/21	jul/21	ago/21	set/21	out/21	nov/21		dez/21
ATIVO	55.907	56.453	58.432	58.463	57.356	56.137	56.453	56.899	56.511	56.821	58.403	57.688	59.756	2.068
ATIVO CIRCULANTE	35.598	36.230	38.294	38.410	37.382	36.243	36.631	37.150	36.833	37.213	38.864	38.219	40.357	2.137
DISPONÍVEL	6.285	6.350	6.163	5.304	5.097	5.401	5.318	5.552	5.456	5.397	5.528	5.155	5.481	326
Bens Numerários	5.725	5.995	5.533	4.796	4.604	4.724	4.649	4.899	4.726	4.696	4.868	4.437	4.390	(47)
Depósitos Bancários A Vista	144	(47)	(0)	20	21	205	189	179	232	199	140	167	494	327
Aplicações De Liquidez Imediata	121	123	122	122	122	122	122	121	122	123	121	121	121	(0)
Valores Mobiliários	296	280	508	367	350	350	358	353	375	380	399	430	476	45
CRÉDITOS	23.047	24.246	26.760	27.587	26.639	25.881	26.197	25.934	26.121	26.573	27.644	27.701	28.120	418
Duplicatas A Receber	15.509	15.881	15.783	15.139	15.223	15.148	15.073	15.437	15.174	15.074	15.690	15.116	15.135	19
Títulos A Receber	5.107	5.499	6.761	7.159	7.892	7.583	7.638	7.672	7.923	8.345	8.767	9.212	9.769	557
Devedores Por Adiantamento	476	887	2.211	3.279	1.501	1.112	1.399	722	856	945	935	1.099	933	(166)
Deposito Judicial	1.476	1.476	1.477	1.478	1.478	1.480	1.480	1.490	1.501	1.501	1.501	1.502	1.505	3
Créditos De Funcionários	51	65	70	60	63	63	61	54	58	53	51	51	46	(5)
Tributos A Recuperar/Compensar	414	423	444	459	468	482	532	546	595	641	686	706	717	11
Aplicações Financeiras	14	14	14	14	14	14	14	14	14	14	14	14	14	-
ESTOQUES	5.446	4.822	4.567	4.715	5.207	4.521	4.677	5.224	4.818	4.804	5.254	4.924	6.317	1.393
DESP.A APROPRIAR EXERC.SEGUI	820	812	804	804	440	440	440	440	439	439	438	438	438	(0)
ATIVO NÃO CIRCULANTE	20.308	20.223	20.138	20.053	19.973	19.894	19.822	19.750	19.678	19.608	19.538	19.469	19.400	(69)
INVESTIMENTOS	7	7	7	7	7	7	7	7	7	7	7	7	7	-
Avaliadas Pelo Método De Custo	7	7	7	7	7	7	7	7	7	7	7	7	7	-
IMOBILIZADO	20.291	20.205	20.120	20.036	19.956	19.877	19.804	19.732	19.661	19.590	19.521	19.451	19.382	(69)
Bens Em Operações - Custo Corrig.	30.737	30.737	30.737	30.737	30.737	30.737	30.737	30.737	30.737	30.737	30.737	30.737	30.737	-
Deprec.Amort.Exaust/Acumul.Corrig.	(10.446)	(10.531)	(10.617)	(10.701)	(10.781)	(10.860)	(10.932)	(11.004)	(11.076)	(11.147)	(11.216)	(11.285)	(11.354)	(69)
INTANGÍVEL	10	10	10	10	10	10	10	10	10	10	10	10	10	-
Bens Intangíveis	10	10	10	10	10	10	10	10	10	10	10	10	10	-

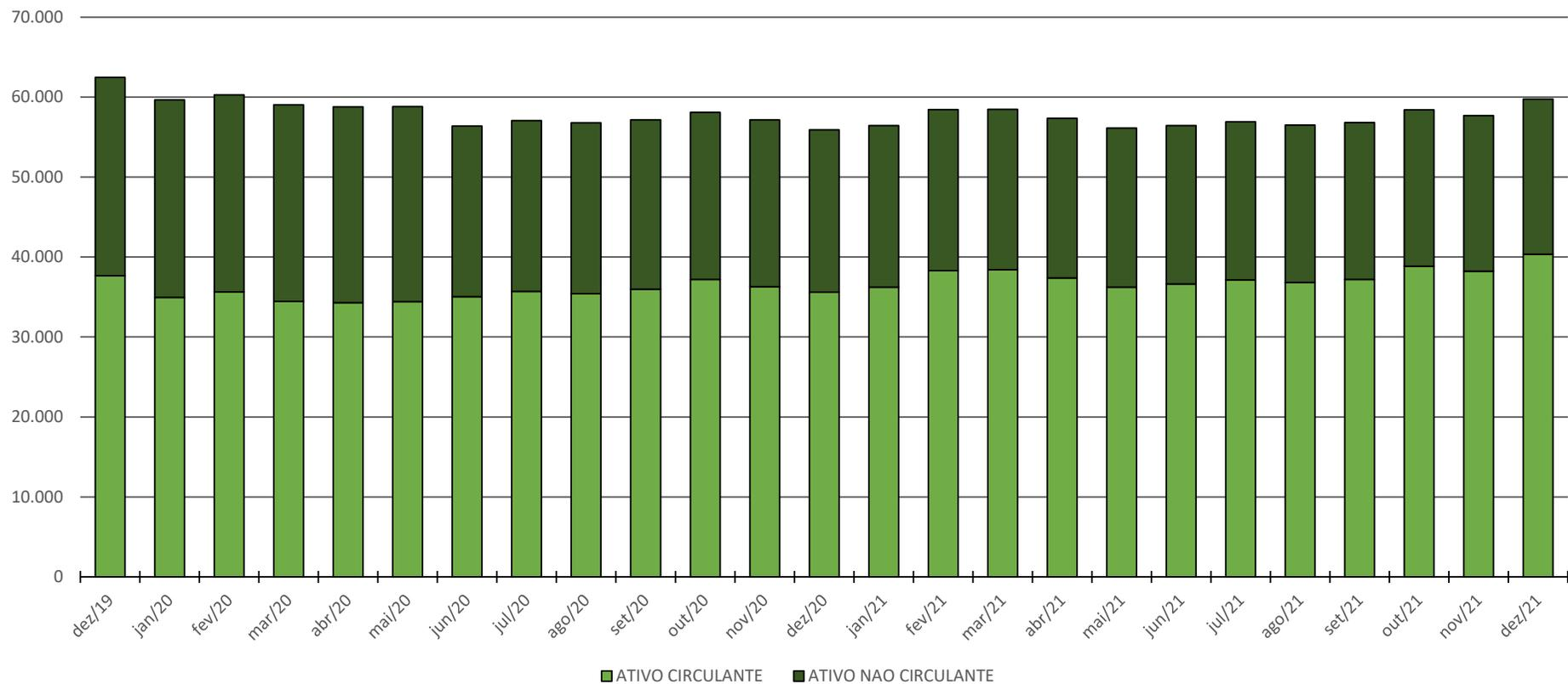
Considerações:

Em dezembro de 2021 o grupo de contas do Ativo Circulante apresentou aumento de R\$ 2,1 milhões.

O Ativo Não Circulante apresentou redução de R\$ 69 mil.

O gráfico abaixo apresenta a evolução gráfica do saldo contábil em R\$ dos Bens e Direitos da Recuperanda.

ATIVO (R\$ em Mil)



4.2 Passivos

A seguir apresenta-se as contas do Balanço Patrimonial Passivo – Obrigações:

BALANÇO PATRIMONIAL (Em R\$ Milhares)	Variação Mês													
	dez/20	jan/21	fev/21	mar/21	abr/21	mai/21	jun/21	jul/21	ago/21	set/21	out/21	nov/21	dez/21	dez/21-nov/21
PASSIVO	55.907	56.453	58.432	58.463	57.356	56.137	56.453	56.899	56.511	56.821	58.403	57.688	59.756	2.068
PASSIVO CIRCULANTE	50.834	51.750	53.956	54.448	54.534	53.831	54.682	55.311	55.368	56.059	57.781	57.244	59.238	1.993
CREDORES POR FUNCIONAMENTO	50.834	51.750	53.956	54.448	54.534	53.831	54.682	55.311	55.368	56.059	57.781	57.244	59.238	1.993
Empréstimos e Financiamentos	14.750	14.464	14.663	14.791	15.001	14.603	14.637	14.491	14.846	15.038	14.893	14.994	15.404	411
Fornecedores	13.811	14.694	16.339	16.603	15.653	15.077	15.682	16.290	15.749	15.798	17.375	16.470	18.154	1.685
Obrigações Tributárias	3.547	3.572	3.589	3.599	4.026	4.045	4.076	4.094	4.139	4.174	4.208	4.240	4.284	44
Obrigações Trabalhistas e Previden.	18.067	18.337	18.598	18.822	19.079	19.358	19.597	19.755	20.004	20.381	20.668	20.864	20.771	(94)
Outras Obrigações	496	519	603	470	611	585	526	518	467	504	474	513	461	(52)
Dividendos e Participações	163	163	163	163	163	163	163	163	163	163	163	163	163	-
PASSIVO NÃO CIRCULANTE	26.212	26.210	26.208	26.205	25.438	25.435	25.433	25.431	25.428	25.426	25.424	25.424	25.424	-
CREDORES POR FUNCIONAMENTO	26.212	26.210	26.208	26.205	25.438	25.435	25.433	25.431	25.428	25.426	25.424	25.424	25.424	-
Empréstimos e Financ. a Longo Prazo	20.905	20.905	20.905	20.905	20.905	20.905	20.905	20.905	20.905	20.905	20.905	20.905	20.905	-
Fornecedores	4.500	4.500	4.500	4.500	4.500	4.500	4.500	4.500	4.500	4.500	4.500	4.500	4.500	-
Obrigações Tributárias	808	805	803	801	33	31	28	26	24	21	19	19	19	-
PATRIMÔNIO LÍQUIDO	(21.139)	(21.506)	(21.732)	(22.190)	(22.616)	(23.129)	(23.661)	(23.842)	(24.285)	(24.664)	(24.802)	(24.980)	(24.905)	75
Capital Social	6.600	6.600	6.600	6.600	6.600	6.600	6.600	6.600	6.600	6.600	6.600	6.600	6.600	-
Reservas	2.674	2.674	2.674	2.674	2.674	2.674	2.674	2.674	2.674	2.674	2.674	2.674	2.674	-
Lucros ou Prejuízos Líquidos	(30.413)	(30.413)	(30.413)	(31.006)	(31.464)	(31.464)	(32.402)	(32.935)	(33.116)	(33.558)	(33.938)	(34.076)	(34.254)	(178)
Resultado do Período	-	(367)	(593)	(458)	(426)	(939)	(533)	(181)	(443)	(380)	(138)	(178)	75	253

Considerações:

Em dezembro de 2021 o grupo de contas do Passivo Circulante apresentou aumento de R\$ 2,0 milhões na comparação com mês anterior.

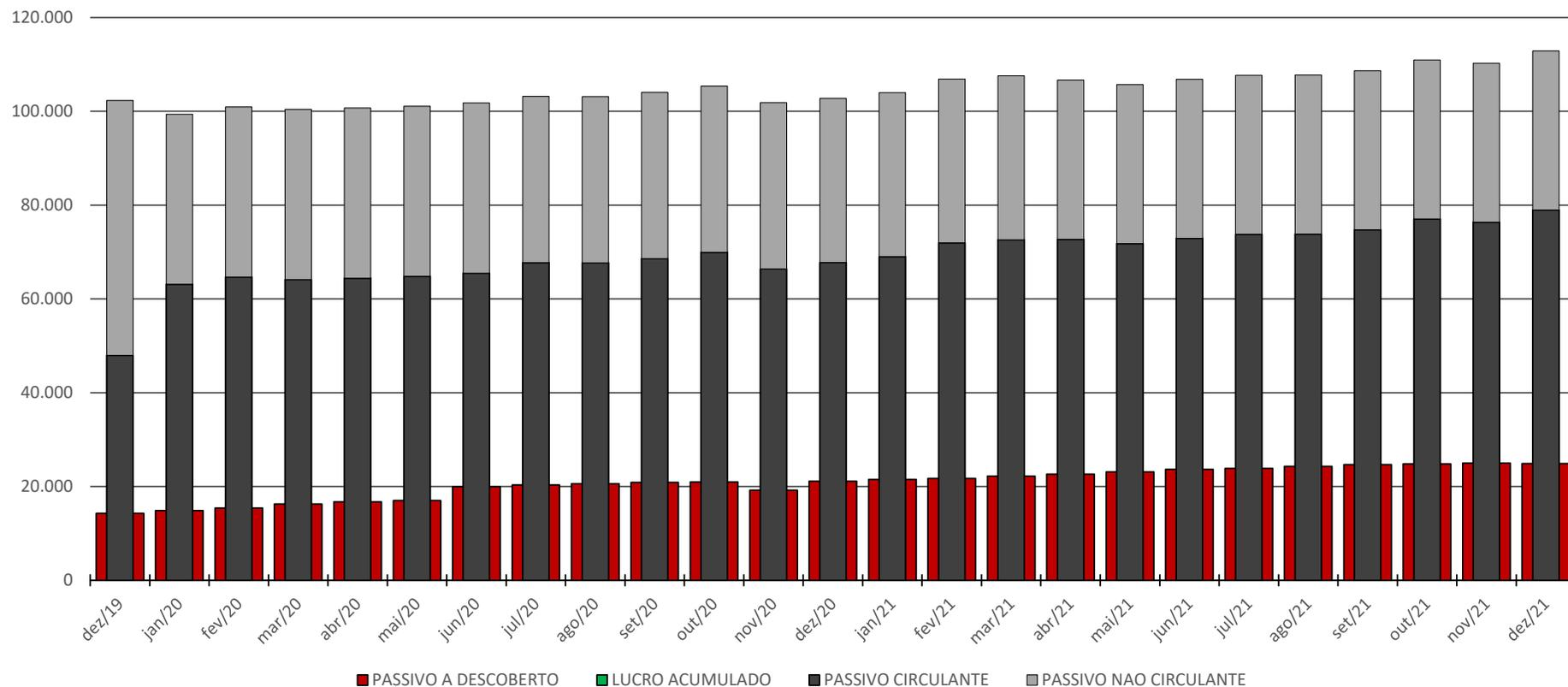
O Passivo Não Circulante não apresentou variações relevantes.

A variação que ocorre no Patrimônio Líquido é gerada pelo Resultado Líquido do Exercício apresentada no Demonstrativo de Resultado do Exercício (DRE).



O gráfico abaixo apresenta a evolução gráfica do saldo contábil em R\$ das obrigações da Recuperanda.

PASSIVO (R\$ em Mil)



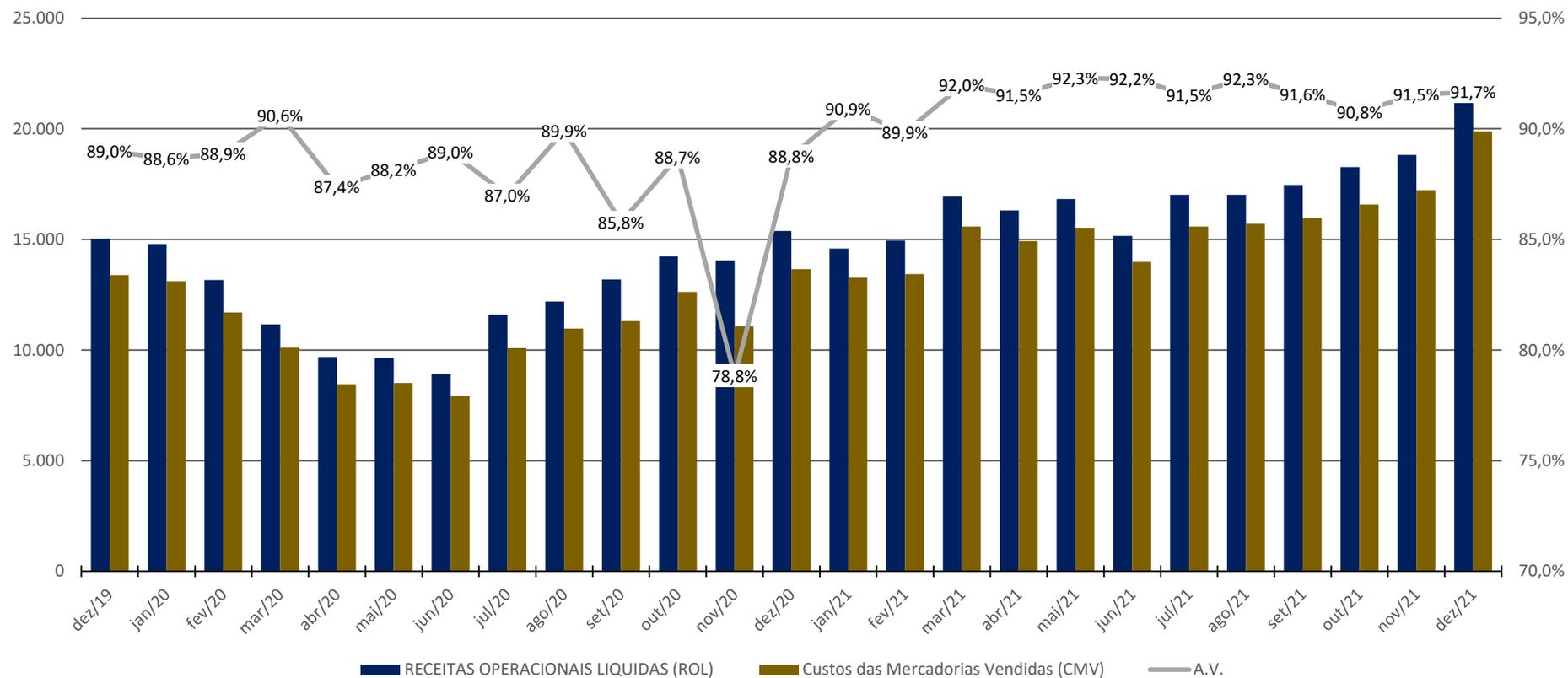
4.3 Demonstrativo de Resultado do Período

DEMONSTRATIVO DE RESULTADO DO EXERCÍCIO (DRE) (Em R\$ Milhares)	dez/20	jan/21	fev/21	mar/21	abr/21	mai/21	jun/21	jul/21	ago/21	set/21	out/21	nov/21	dez/21	Variação Mês dez/21-nov/21
	Receita Bruta de Vendas e Serviços (ROB)	15.460	14.664	15.016	17.008	16.377	16.895	15.221	17.096	17.126	17.542	18.343	18.895	21.791
Vendas Canceladas	(0)	(0)	(0)	(1)	(0)	(1)	(1)	-	(31)	(0)	-	(0)	(2)	(1)
Impostos Incidentes Sobre Vendas	(76)	(71)	(68)	(65)	(70)	(71)	(65)	(76)	(73)	(76)	(75)	(73)	(99)	(26)
RECEITAS OPERACIONAIS LIQUIDAS (ROL)	15.384	14.593	14.947	16.942	16.306	16.823	15.155	17.020	17.022	17.466	18.268	18.822	21.691	2.870
C.M.V. CUSTOS COMERCIAIS	(13.657)	(13.269)	(13.431)	(15.581)	(14.926)	(15.528)	(13.980)	(15.580)	(15.706)	(15.990)	(16.584)	(17.231)	(19.885)	(2.654)
% de C.M.V. CUSTOS COMERCIAIS sobre ROL	-88,8%	-90,9%	-89,9%	-92,0%	-91,5%	-92,3%	-92,2%	-91,5%	-92,3%	-91,6%	-90,8%	-91,5%	-91,7%	
RESULTADO BRUTO	1.728	1.325	1.516	1.360	1.380	1.295	1.175	1.440	1.317	1.476	1.685	1.591	1.806	216
DESPESAS OPERACIONAIS	(2.113)	(1.625)	(1.537)	(1.666)	(1.536)	(1.515)	(1.528)	(1.477)	(1.620)	(1.643)	(1.589)	(1.489)	(1.695)	(206)
% de DESPESAS OPERACIONAIS sobre ROL	-13,7%	-11,1%	-10,3%	-9,8%	-9,4%	-9,0%	-10,1%	-8,7%	-9,5%	-9,4%	-8,7%	-7,9%	-7,8%	
Despesas Com Pessoal	(842)	(683)	(669)	(677)	(692)	(712)	(665)	(624)	(735)	(856)	(750)	(751)	(806)	(55)
Ocupação	(796)	(332)	(338)	(355)	(332)	(331)	(335)	(305)	(332)	(313)	(317)	(326)	(331)	(5)
Utilidades E Serviços	(107)	(128)	(127)	(117)	(117)	(115)	(91)	(92)	(96)	(106)	(118)	(126)	(141)	(15)
Propaganda E Publicidade	(1)	(1)	(1)	(19)	(1)	(6)	(4)	(17)	(7)	(3)	(1)	(8)	(1)	7
Despesas Gerais	(361)	(471)	(391)	(492)	(378)	(341)	(420)	(425)	(433)	(352)	(392)	(271)	(413)	(142)
Impostos E Taxas	(6)	(10)	(10)	(7)	(16)	(9)	(12)	(15)	(17)	(12)	(12)	(7)	(3)	4
ADMINISTRATIVAS	(33)	(25)	(60)	(32)	(62)	(54)	(27)	(28)	(15)	(15)	(29)	(15)	(30)	(15)
Resultado da Atividade (EBIT)	(419)	(325)	(81)	(338)	(218)	(274)	(381)	(65)	(319)	(182)	68	86	81	(6)
% de Resultado da Atividade (EBIT) sobre ROL	-2,7%	-2,2%	-0,5%	-2,0%	-1,3%	-1,6%	-2,5%	-0,4%	-1,9%	-1,0%	0,4%	0,5%	0,4%	
RESULTADOS FINANCEIROS	(238)	(148)	(145)	(120)	(116)	(106)	(87)	(71)	(108)	(116)	(99)	(143)	5	148
Receitas Financeiras	14	19	17	33	27	28	30	52	31	26	50	28	186	159
Outras Receitas Não Operacionais	3	3	3	3	3	3	3	3	3	3	3	3	3	-
Despesas Financeiras	(255)	(170)	(165)	(156)	(146)	(137)	(119)	(125)	(142)	(145)	(152)	(173)	(184)	(10)
OUTROS RESULTADOS OPERACIONAIS	(1.290)	106	(0)	0	(93)	(133)	(65)	(45)	(16)	(82)	(106)	(121)	(11)	110
Vendas Diversas	-	-	-	-	-	-	-	-	-	-	-	-	-	-
Outras Receitas Operacionais	111	107	-	0	0	0	-	0	0	-	(0)	1	-	(1)
Ganhos E Perdas Cap. No Ativo Dif.	(1.400)	-	-	-	-	-	-	-	-	-	-	-	-	-
Despesas Indedutíveis	(1)	(0)	(0)	-	(93)	(133)	(65)	(45)	(16)	(82)	(106)	(122)	(11)	112
Participações e Contribuições Empregados	-	-	-	-	-	-	-	-	-	-	-	-	-	-
Resultado Líquido do Exercício	(1.947)	(367)	(226)	(458)	(426)	(512)	(533)	(181)	(443)	(380)	(138)	(178)	75	253
% de Resultado Líquido do Exercício sobre ROL	-12,7%	-2,5%	-1,5%	-2,7%	-2,6%	-3,0%	-3,5%	-1,1%	-2,6%	-2,2%	-0,8%	-0,9%	0,3%	
DEPRECIACÕES E AMORTIZAÇÕES	547	77	76	77	74	72	65	66	65	63	63	63	63	-
Geração de Caixa Operacional (EBITDA)	128	(249)	(5)	(261)	(144)	(201)	(315)	1	(254)	(118)	131	150	144	(6)
% de Geração de Caixa Operacional (EBITDA) sobre ROL	0,8%	-1,7%	0,0%	-1,5%	-0,9%	-1,2%	-2,1%	0,0%	-1,5%	-0,7%	0,7%	0,8%	0,7%	-0,2%

Em dezembro de 2021 a Recuperanda apresentou lucro de R\$ 75,5 mil.



RECEITA OPERACIONAL LIQUIDA X CUSTO DAS MERCADORIAS VENDIDAS (R\$ em Mil)





CREDIBILITÄ
— ADMINISTRACÖES JUDICIAIS —

Escritório Curitiba | PR

Avenida Iguaçu, 2820 | Sala 1001

80.240-031

(41) 3156.3123

Escritório São Paulo | SP

Av. Engenheiro Luiz Carlos Berini, 105 | Sala 506

04.571-010

(11) 3171.3669

Escritório Blumenau | SC

Rua. Dr. Amadeu da Luz, 100 | Sala 101

89.010-160

(47) 3042-1259

credibilita.adv.br

contato@credibilita.adv.br



Documento assinado digitalmente, conforme MP nº 2.200-2/2001, Lei nº 11.419/2006, resolução do Projudi, do TJPR/OE
Validação deste em <https://projudi.tjpr.jus.br/projudi/> - Identificador: PJD8W TT69G UHCLV Q7DXB