



**AO DOUTO JUÍZO DA 3ª VARA CÍVEL DA COMARCA DE CASCAVEL – ESTADO DO PARANÁ.**

Processo n.º 0039362-27.2020.8.16.0021

**CREDIBILITÀ ADMINISTRAÇÃO JUDICIAL E SERVIÇOS LTDA.**  
**(“Credibilità Administrações Judiciais” ou “Administradora Judicial” ou simplesmente “AJ”),** nomeada Administradora Judicial no processo de Recuperação Judicial supracitado, em que é Recuperanda a empresa **STOPETRÓLEO S/A - COMÉRCIO DE DERIVADOS DE PETRÓLEO,** vem, respeitosamente, a presença de Vossa Excelência, em atenção ao art. 22, II, “c”, da Lei 11.101/2005, requerer a juntada do relatório mensal das atividades da Recuperanda relativo ao mês de abril de 2021.

Termos em que pede deferimento.

Cascavel, 14 de junho de 2021.

Alexandre Correa Nasser de Melo  
OAB/PR 38.515

Ricardo Andraus  
OAB/PR 31.177



**RMA** Relatório  
Mensal de  
Atividades



Recuperação Judicial da(s) Empresa(s):  
**STOPETRÓLEO S.A.**

Competência: abril de 2021



Documento assinado digitalmente, conforme MP nº 2.200-2/2001, Lei nº 11.419/2006, resolução do Projudi, do TJPR/OE  
Validação deste em <https://projudi.tjpr.jus.br/projudi/> - Identificador: PJ5E7 EXQZH CDDGR F872Y



## CONSIDERAÇÕES INICIAIS

Excelentíssima Senhora Doutora Juíza de Direito da 3ª Vara Cível da Comarca de Cascavel – Estado do Paraná.

Processo nº 0039362-27.2020.8.16.0021

A Credibilita – Administrações Judiciais, nomeada Administradora Judicial nos citados autos, vem, respeitosamente, à presença de Vossa Excelência, apresentar o Relatório Mensal de Atividades das Recuperandas:

- STOPETRÓLEO S.A. COMÉRCIO DE DERIVADOS DE PETRÓLEO.

Este relatório, denominado “**Relatório Mensal de Atividades - RMA**”, foi elaborado com as informações quantitativas e qualitativas fornecidas pelas Recuperandas, contemplando as análises do mês de **abril de 2021**. As informações relativas a fevereiro foram solicitadas tempestivamente e são aguardadas.

Tem como objetivo:

- Fornecer informações sobre as atividades econômicas das Recuperandas;
- Apresentar informações financeiras e econômicas;

Com relação às informações contidas neste documento, a Administradora Judicial fica à disposição para prestar esclarecimentos adicionais.

Atenciosamente,

Credibilita Administrações Judiciais



## GLOSSÁRIO

**AC** - Ativo Circulante

**ACF** - Ativo Circulante Financeiro

**ACO** - Ativo Circulante Operacional

**A.H.** – Análise Horizontal

**AJ** - Administrador Judicial

**ANC** - Ativo Não Circulante

**A.V.** – Análise Vertical

**BP** - Balanço Patrimonial

**DRE** - Demonstrativo de Resultado do Exercício

**EBITDA** - Earnings Before Interest, Taxes, Depreciation and Amortization Ou Lucro

Antes dos Juros, Impostos, Depreciação e Amortização.

**IFs** - Instituições Financeiras

**LL** - Lucro Líquido

**LO** - Lucro Operacional

**PC** - Passivo Circulante

**PCF** - Passivo Circulante Financeiro

**PCO** - Passivo Circulante Operacional

**PL** - Patrimônio Líquido

**PNC** - Passivo Não Circulante

**RJ** - Recuperação Judicial

**RL** - Receita Líquida

**ROL** - Receita Operacional Líquida ou Receita Líquidas de Vendas



# ÍNDICE

<b>1</b>	<b>EMPRESAS DO GRUPO EM RECUPERAÇÃO JUDICIAL .....</b>	<b>4</b>
1.1	UNIDADES ATIVAS .....	4
1.2	UNIDADES INATIVAS .....	5
1.3	ESTRUTURA SOCIETÁRIA .....	5
<b>2</b>	<b>RESUMO DAS ATIVIDADES OPERACIONAIS .....</b>	<b>6</b>
2.1	COLABORADORES CELETISTAS .....	6
2.2	FATURAMENTO .....	7
<b>3</b>	<b>RELAÇÃO DE CREDORES .....</b>	<b>8</b>
<b>4</b>	<b>ANÁLISE DOS DADOS CONTÁBEIS E INFORMAÇÕES FINANCEIRAS .....</b>	<b>9</b>
4.1	ATIVOS .....	9
4.2	PASSIVOS .....	11
4.3	DEMONSTRATIVO DE RESULTADO DO PERÍODO .....	13





## 1.2 Unidades Inativas

Unidade	CNPJ	Endereço	Situação
03	09.160.226/0014-49	AV. PARIGOT DE SOUZA, 350 – JD. PORTO ALEGRE - TOLEDO – PR CEP: 85906-070;	Procedimento de baixa pendente
06	09.160.226/0026-82	RUA ROSA, 380 – CENTRO, CORBELIA – PR, CEP: 85422-000;	Procedimento de baixa pendente
13	09.160.226/0021-78	BR 272 – KM 560 – VILA GUARANI, TERRA ROXA – PR, CEP – 85990-000;	Procedimento de baixa pendente
16	09.160.226/0024-10	ROD. PR 317 – KM 66, PEABERU – PR, CEP – 87.250-000;	Procedimento de baixa pendente
17	09.160.226/0034-92	Av. Brasil, 1300 – Jd. Gramado, CASCAVEL – PR, CEP: 85.804-600;	Procedimento de baixa pendente
19	09.160.226/0010-15	AV. ARACY TANAKA BIAZETTO, 16600, SANOTOS DUMONT, CASCAVEL – PR, CEP: 85.804-605;	Procedimento de baixa pendente
25	09.160.226/0030-69	Rod. PRT, 163, S/N, KM 46,5, PRANCHITA – PR, CEP: 85.730-000;	Procedimento de baixa pendente
27	09.160.226/0005-58	Av. PARIGOT DE SOUZA, 183, JD. PORTO ALEGRE, TOLEDO – PR, CEP: 85906-070;	Procedimento de baixa pendente
29	09.160.226/0038-16	RUA OSVALDO CRUZ, 2096 – CENTRO, GUAIRA – PR, CEP: 85.980-000;	Procedimento de baixa pendente
33	09.160.226/0039-05	RUA SARANDI, 96, CENTRO, TOLEDO – PR, CEP: 85.900-030;	Procedimento de baixa pendente

## 1.3 Estrutura Societária

Nome	Quotas	R\$ Capital	%
Helio João Laurindo	5.015.340	5.015.340,00	76,0%
Jefferson Jhony Laurindo	1.584.000	1.584.000,00	24,0%
Getulio Kiyoshi Okuyama	660	660,00	0,0%
<b>Total</b>	<b>6.600.000</b>	<b>6.600.000,00</b>	<b>100,0%</b>

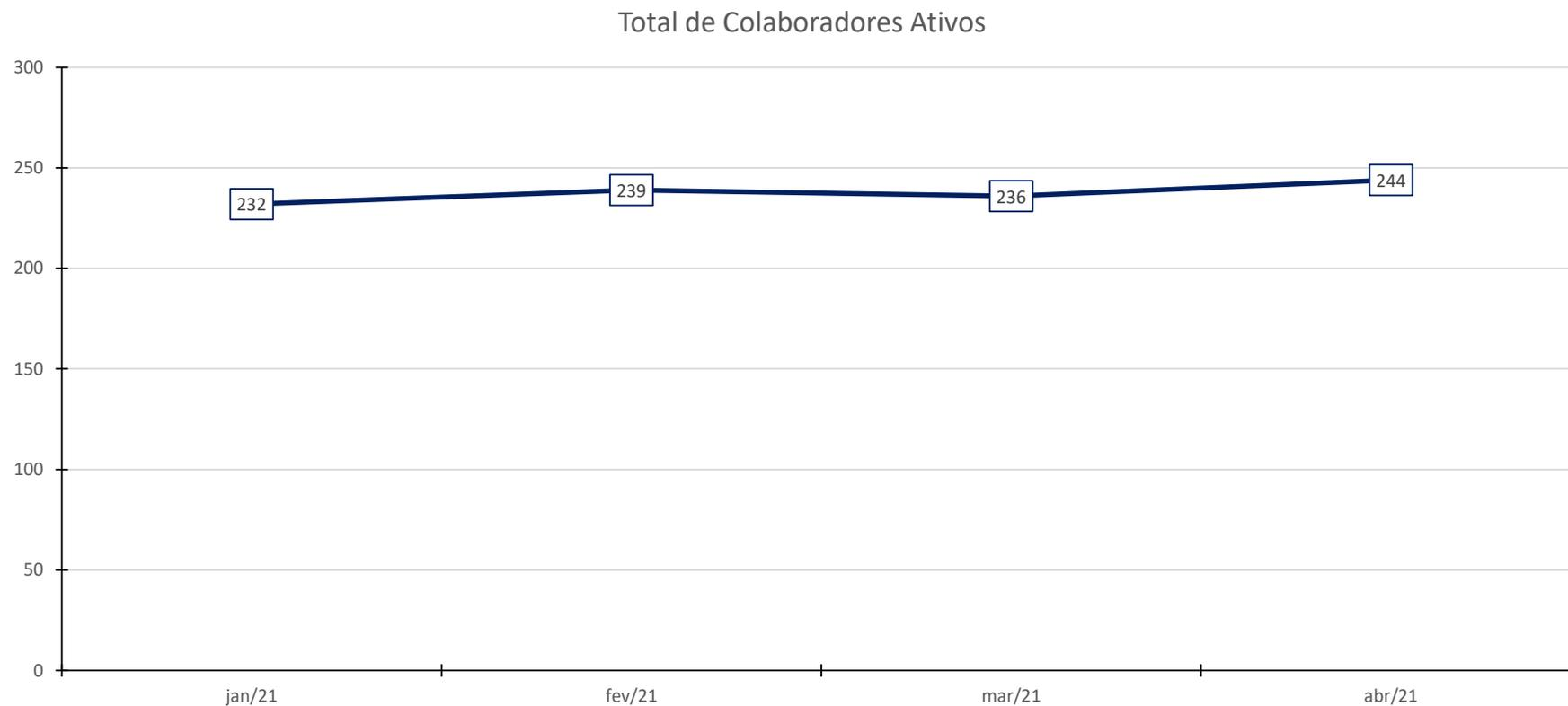
Fonte: Pedido de Recuperação Judicial, em 14/12/2020.



## 2 RESUMO DAS ATIVIDADES OPERACIONAIS

### 2.1 Colaboradores Celetistas

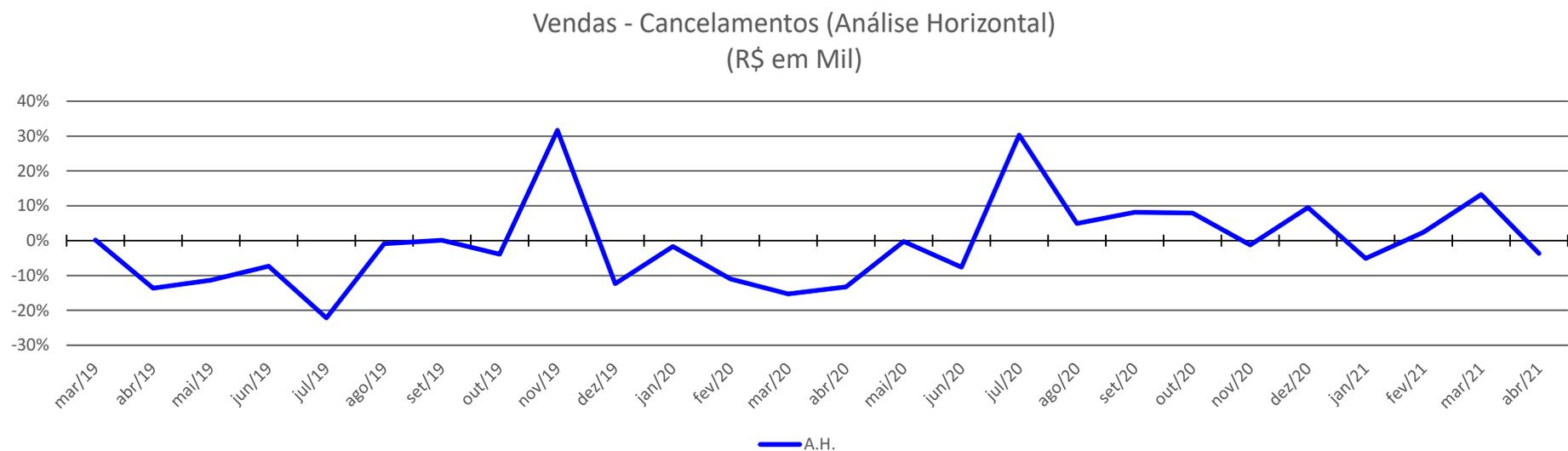
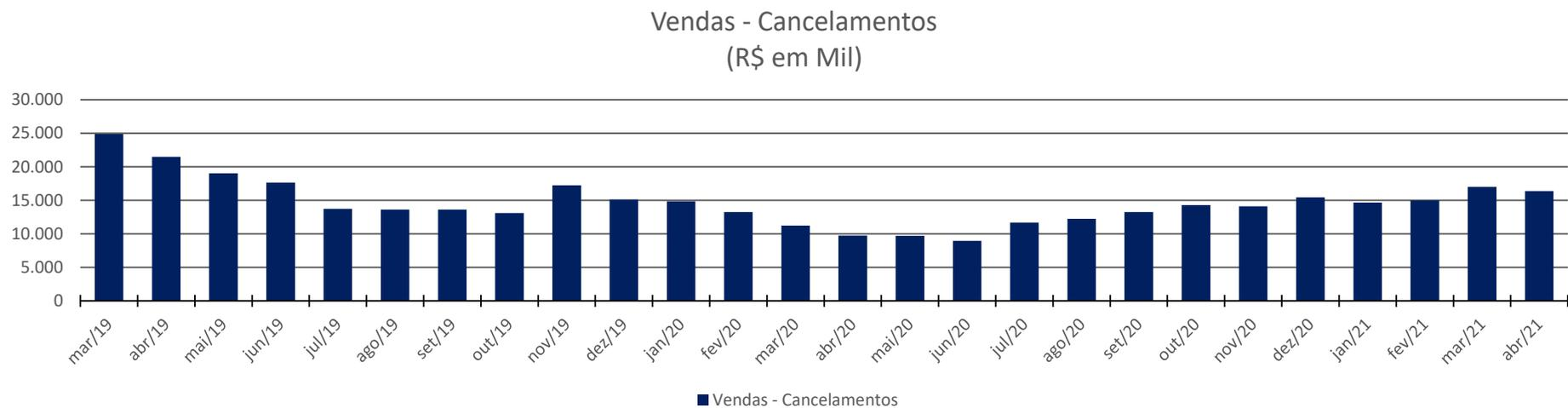
No mês de abril de 2021, a empresa apresentou 236 colaboradores ativos, na folha de pagamento. Reduzindo 3 colaboradores em relação ao mês anterior.





## 2.2 Faturamento

O gráfico abaixo apresenta o faturamento bruto histórico do grupo.



### 3 RELAÇÃO DE CREDORES

A 1ª lista de credores, apresentada pelas Recuperandas em 14/12/2020, relacionou 555 credores, com o valor total de R\$ 53.433.159,80 (Cinquenta e três milhões, quatrocentos e trinta e três mil, cento e cinquenta e nove reais e oitenta centavos).

Em 23/03/2021 em mov. 82.2 foi juntada a retificação da Lista de Credores, relacionando 560 credores. A dívida apresentou a importância de **R\$ 53.547.668,34** (Cinquenta e três milhões, quinhentos e quarenta e sete mil, seiscentos e sessenta e oito reais e trinta e quatro centavos), conforme se vê abaixo.

Resumo da Lista de Credores		
Classes	Qtde.	Valor em R\$
Classe I	188	891.681,40
Classe II	4	21.367.438,73
Classe III	318	30.635.120,70
Classe IV	50	653.427,51
<b>Total Geral</b>	<b>560</b>	<b>53.547.668,34</b>



## 4 ANÁLISE DOS DADOS CONTÁBEIS E INFORMAÇÕES FINANCEIRAS

### 4.1 Ativos

A seguir apresenta-se as contas do Balanço Patrimonial Ativo – Bens e Direitos:

BALANÇO PATRIMONIAL (Em R\$ Milhares)	abr/20	mai/20	jun/20	jul/20	ago/20	set/20	out/20	nov/20	dez/20	jan/21	fev/21	mar/21	abr/21	abr/21-mar/21
<b>ATIVO</b>	<b>58.787</b>	<b>58.810</b>	<b>56.376</b>	<b>57.059</b>	<b>56.775</b>	<b>57.167</b>	<b>58.081</b>	<b>57.172</b>	<b>55.907</b>	<b>56.453</b>	<b>58.432</b>	<b>58.463</b>	<b>57.356</b>	<b>(1.108)</b>
<b>ATIVO CIRCULANTE</b>	<b>34.293</b>	<b>34.418</b>	<b>35.030</b>	<b>35.713</b>	<b>35.419</b>	<b>35.989</b>	<b>37.205</b>	<b>36.294</b>	<b>35.598</b>	<b>36.230</b>	<b>38.294</b>	<b>38.410</b>	<b>37.382</b>	<b>(1.028)</b>
<b>DISPONÍVEL</b>	<b>7.175</b>	<b>7.451</b>	<b>8.307</b>	<b>8.463</b>	<b>8.403</b>	<b>8.244</b>	<b>8.479</b>	<b>6.989</b>	<b>6.285</b>	<b>6.350</b>	<b>6.163</b>	<b>5.304</b>	<b>5.097</b>	<b>(207)</b>
Bens Numerários	7.339	7.663	8.365	8.433	8.257	8.201	8.688	6.713	5.725	5.995	5.533	4.796	4.604	(192)
Depósitos Bancários A Vista	(452)	(449)	(292)	(233)	(272)	(376)	(636)	(121)	144	(47)	(0)	20	21	2
Aplicações De Liquidez Imediata	106	89	90	118	129	119	111	111	121	123	122	122	122	(0)
Valores Mobiliários	183	149	144	145	290	300	316	287	296	280	508	367	350	(17)
<b>CRÉDITOS</b>	<b>23.859</b>	<b>23.995</b>	<b>23.649</b>	<b>23.971</b>	<b>24.117</b>	<b>24.420</b>	<b>25.000</b>	<b>24.401</b>	<b>23.047</b>	<b>24.246</b>	<b>26.760</b>	<b>27.587</b>	<b>26.639</b>	<b>(949)</b>
Duplicatas A Receber	14.681	14.868	15.015	14.918	14.842	15.074	15.589	15.987	15.509	15.881	15.783	15.139	15.223	85
Títulos A Receber	5.842	5.827	5.758	5.767	5.913	6.065	6.216	5.490	5.107	5.499	6.761	7.159	7.892	733
Devedores Por Adiantamento	1.675	1.622	1.186	1.569	1.615	1.538	1.509	1.153	476	887	2.211	3.279	1.501	(1.778)
Deposito Judicial	1.404	1.414	1.418	1.441	1.461	1.464	1.467	1.469	1.476	1.476	1.477	1.478	1.478	-
Créditos De Funcionários	25	30	30	35	43	35	(27)	54	51	65	70	60	63	3
Tributos A Recuperar/Compensar	219	220	227	228	229	230	232	233	414	423	444	459	468	9
Aplicações Financeiras	14	14	14	14	14	14	14	14	14	14	14	14	14	-
<b>ESTOQUES</b>	<b>2.226</b>	<b>1.974</b>	<b>2.110</b>	<b>2.349</b>	<b>2.003</b>	<b>2.461</b>	<b>2.891</b>	<b>4.076</b>	<b>5.446</b>	<b>4.822</b>	<b>4.567</b>	<b>4.715</b>	<b>5.207</b>	<b>492</b>
DESP.A APROPRIAR EXERC.SEGUI	1.032	998	964	930	896	864	835	828	820	812	804	804	440	(364)
<b>ATIVO NÃO CIRCULANTE</b>	<b>24.495</b>	<b>24.392</b>	<b>21.346</b>	<b>21.346</b>	<b>21.356</b>	<b>21.178</b>	<b>20.875</b>	<b>20.879</b>	<b>20.308</b>	<b>20.223</b>	<b>20.138</b>	<b>20.053</b>	<b>19.973</b>	<b>(80)</b>
<b>INVESTIMENTOS</b>	<b>7</b>	<b>7</b>	<b>7</b>	<b>7</b>	<b>7</b>	<b>7</b>	<b>7</b>	<b>7</b>	<b>7</b>	<b>7</b>	<b>7</b>	<b>7</b>	<b>7</b>	<b>-</b>
Avaliadas Pelo Método De Custo	7	7	7	7	7	7	7	7	7	7	7	7	7	-
<b>IMOBILIZADO</b>	<b>24.479</b>	<b>24.376</b>	<b>21.330</b>	<b>21.330</b>	<b>21.340</b>	<b>21.162</b>	<b>20.858</b>	<b>20.861</b>	<b>20.291</b>	<b>20.205</b>	<b>20.120</b>	<b>20.036</b>	<b>19.956</b>	<b>(80)</b>
Bens Em Operações - Custo Corrig.	34.283	34.260	31.247	31.247	31.257	31.078	30.773	30.773	30.737	30.737	30.737	30.737	30.737	-
Deprec.Amort.Exaust./Acumul.Corrig.	(9.805)	(9.884)	(9.917)	(9.917)	(9.917)	(9.916)	(9.915)	(9.912)	(10.446)	(10.531)	(10.617)	(10.701)	(10.781)	(80)
<b>INTANGÍVEL</b>	<b>9</b>	<b>9</b>	<b>9</b>	<b>9</b>	<b>9</b>	<b>9</b>	<b>10</b>	<b>10</b>	<b>10</b>	<b>10</b>	<b>10</b>	<b>10</b>	<b>10</b>	<b>-</b>
Bens Intangíveis	9	9	9	9	9	9	10	10	10	10	10	10	10	-

#### Considerações:

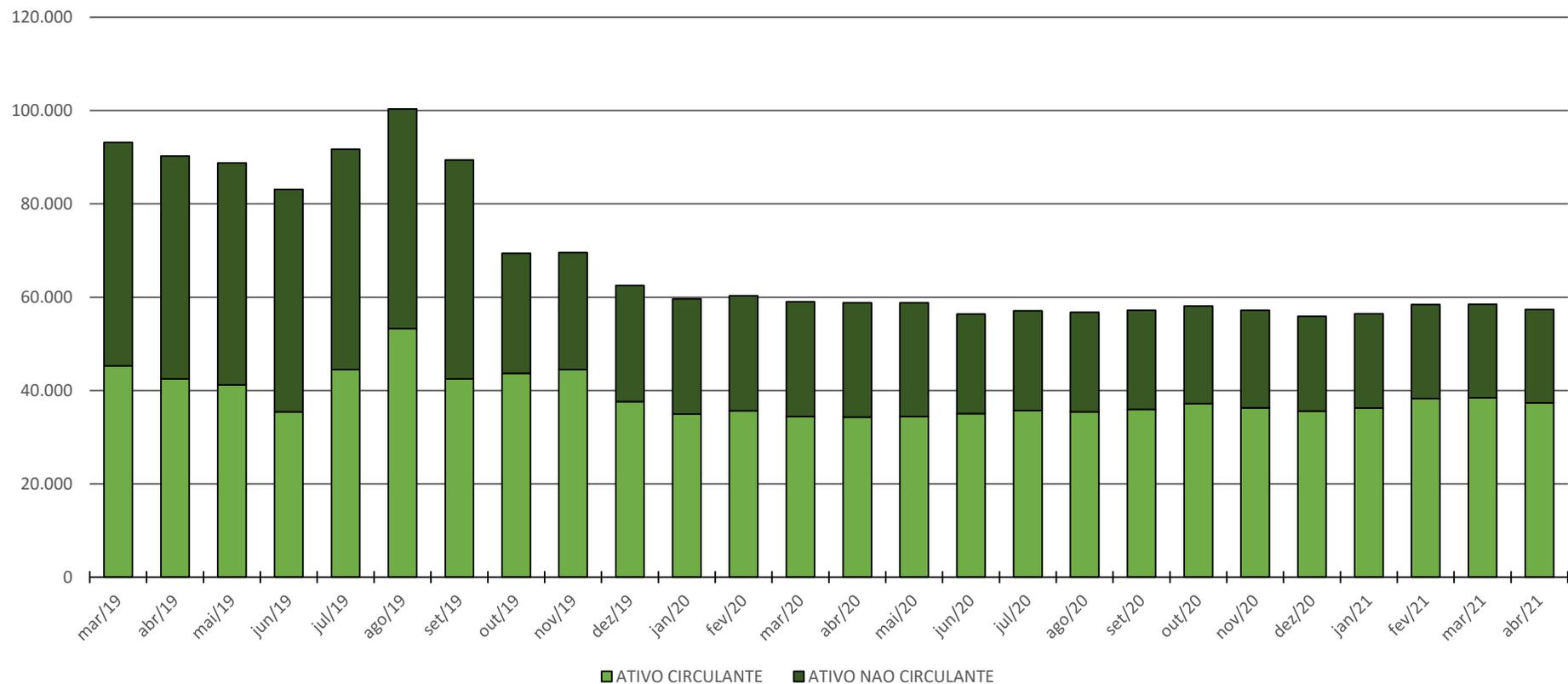
Em abril de 2021 o grupo de contas do Ativo Circulante apresentaram redução de R\$ 1,0 milhão. As contas com maior relevância foram: DISPONÍVEL em -R\$ 207 mil, CRÉDITOS em -R\$ 949 mil (sendo Duplicatas A Receber em +R\$ 85 mil, Títulos A Receber +R\$ 733 mil e Devedores Por Adiantamento em -R\$ 1,8 milhão) e ESTOQUES em +R\$ 492 mil.

O Ativo Não Circulante não apresentou variações relevantes.

O gráfico abaixo apresenta a evolução gráfica do saldo contábil em R\$ dos Bens e Direitos da recuperanda.



## ATIVO (R\$ em Mil)



## 4.2 Passivos

A seguir apresenta-se as contas do Balanço Patrimonial Passivo – Obrigações:

BALANÇO PATRIMONIAL (Em R\$ Milhares)	abr/20	mai/20	jun/20	jul/20	ago/20	set/20	out/20	nov/20	dez/20	jan/21	fev/21	mar/21	abr/21	Varição Mês abr/21-mar/21
	<b>PASSIVO</b>	<b>58.787</b>	<b>58.810</b>	<b>56.376</b>	<b>57.059</b>	<b>56.775</b>	<b>57.167</b>	<b>58.081</b>	<b>57.172</b>	<b>55.907</b>	<b>56.453</b>	<b>58.432</b>	<b>58.463</b>	<b>57.356</b>
<b>PASSIVO CIRCULANTE</b>	<b>48.314</b>	<b>48.626</b>	<b>49.122</b>	<b>50.782</b>	<b>50.754</b>	<b>51.439</b>	<b>52.433</b>	<b>49.770</b>	<b>50.834</b>	<b>51.750</b>	<b>53.956</b>	<b>54.448</b>	<b>54.534</b>	<b>86</b>
<b>CREDORES POR FUNCIONAMENTO</b>	<b>48.314</b>	<b>48.626</b>	<b>49.122</b>	<b>50.782</b>	<b>50.754</b>	<b>51.439</b>	<b>52.433</b>	<b>49.770</b>	<b>50.834</b>	<b>51.750</b>	<b>53.956</b>	<b>54.448</b>	<b>54.534</b>	<b>86</b>
Empréstimos e Financiamentos	10.783	10.880	12.482	13.935	13.971	14.095	14.147	14.460	14.750	14.464	14.663	14.791	15.001	210
Fornecedores	16.924	17.057	15.414	15.459	15.251	15.547	16.438	13.397	13.811	14.694	16.339	16.603	15.653	(950)
Obrigações Tributárias	3.239	3.260	3.279	3.302	3.315	3.327	3.331	3.316	3.547	3.572	3.589	3.599	4.026	427
Obrigações Trabalhistas e Previden.	16.482	16.703	16.916	17.122	17.390	17.637	17.693	17.834	18.067	18.337	18.598	18.822	19.079	257
Outras Obrigações	707	624	614	583	484	523	544	537	496	519	603	470	611	141
Dividendos e Participações	179	103	417	380	343	311	280	225	163	163	163	163	163	-
<b>PASSIVO NÃO CIRCULANTE</b>	<b>27.199</b>	<b>27.199</b>	<b>27.199</b>	<b>26.595</b>	<b>26.595</b>	<b>26.595</b>	<b>26.595</b>	<b>26.595</b>	<b>26.212</b>	<b>26.210</b>	<b>26.208</b>	<b>26.205</b>	<b>25.438</b>	<b>(768)</b>
<b>CREDORES POR FUNCIONAMENTO</b>	<b>27.199</b>	<b>27.199</b>	<b>27.199</b>	<b>26.595</b>	<b>26.595</b>	<b>26.595</b>	<b>26.595</b>	<b>26.595</b>	<b>26.212</b>	<b>26.210</b>	<b>26.208</b>	<b>26.205</b>	<b>25.438</b>	<b>(768)</b>
Empréstimos e Financ. a Longo Prazo	21.509	21.509	21.509	20.905	20.905	20.905	20.905	20.905	20.905	20.905	20.905	20.905	20.905	-
Fornecedores	4.500	4.500	4.500	4.500	4.500	4.500	4.500	4.500	4.500	4.500	4.500	4.500	4.500	-
Obrigações Tributárias	1.191	1.191	1.191	1.191	1.191	1.191	1.191	1.191	808	805	803	801	33	(768)
<b>PATRIMÔNIO LÍQUIDO</b>	<b>(16.726)</b>	<b>(17.015)</b>	<b>(19.946)</b>	<b>(20.318)</b>	<b>(20.574)</b>	<b>(20.867)</b>	<b>(20.948)</b>	<b>(19.193)</b>	<b>(21.139)</b>	<b>(21.506)</b>	<b>(21.732)</b>	<b>(22.190)</b>	<b>(22.616)</b>	<b>(426)</b>
Capital Social	6.600	6.600	6.600	6.600	6.600	6.600	6.600	6.600	6.600	6.600	6.600	6.600	6.600	-
Reservas	3.034	3.034	2.674	2.674	2.674	2.674	2.674	2.674	2.674	2.674	2.674	2.674	2.674	-
Lucros ou Prejuízos Líquidos	(25.892)	(25.892)	(29.220)	(29.220)	(29.220)	(30.141)	(30.141)	(30.141)	(30.413)	(30.413)	(30.413)	(31.006)	(31.464)	(458)
Resultado do Período	(468)	(757)	-	(372)	(628)	-	(81)	1.675	-	(367)	(593)	(458)	(426)	32

### Considerações:

Em abril de 2021 o grupo de contas do Passivo Circulante apresentou aumento R\$ 86 mil na comparação com mês anterior. As contas que apresentaram variações relevantes foram: Empréstimos e Financiamentos em +R\$ 210 mil, Fornecedores em -R\$ 950 mil, Obrigações Tributárias em +R\$ 427 mil, Obrigações Trabalhistas e Previden. em +R\$ 257 mil, e Outras Obrigações em +R\$ 141 mil.

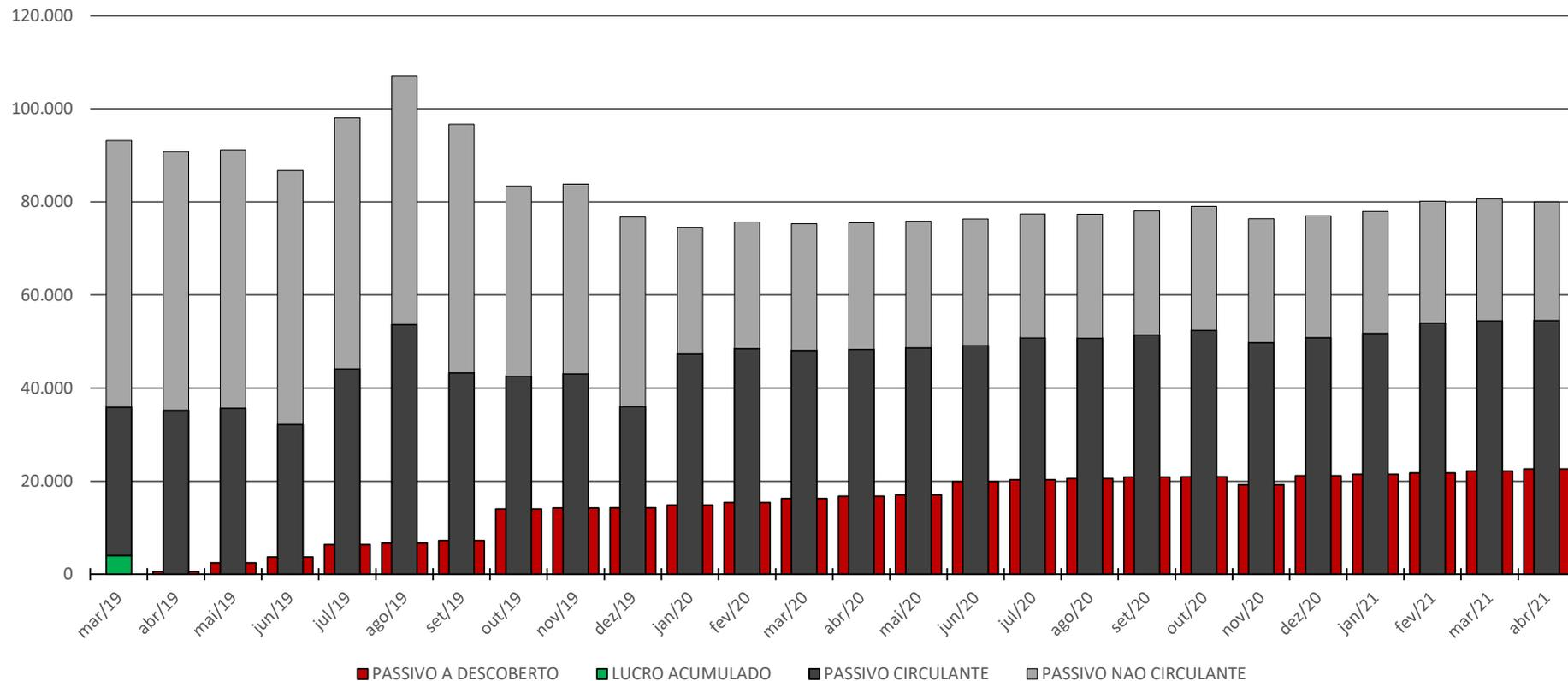
O Passivo Não Circulante não apresentou variações relevantes.

A variação que ocorre no Patrimônio Líquido é gerada pelo Resultado Líquido do Exercício apresentada no Demonstrativo de Resultado do Exercício (DRE).



O gráfico abaixo apresenta a evolução gráfica do saldo contábil em R\$ das obrigações da recuperanda.

### PASSIVO (R\$ em Mil)



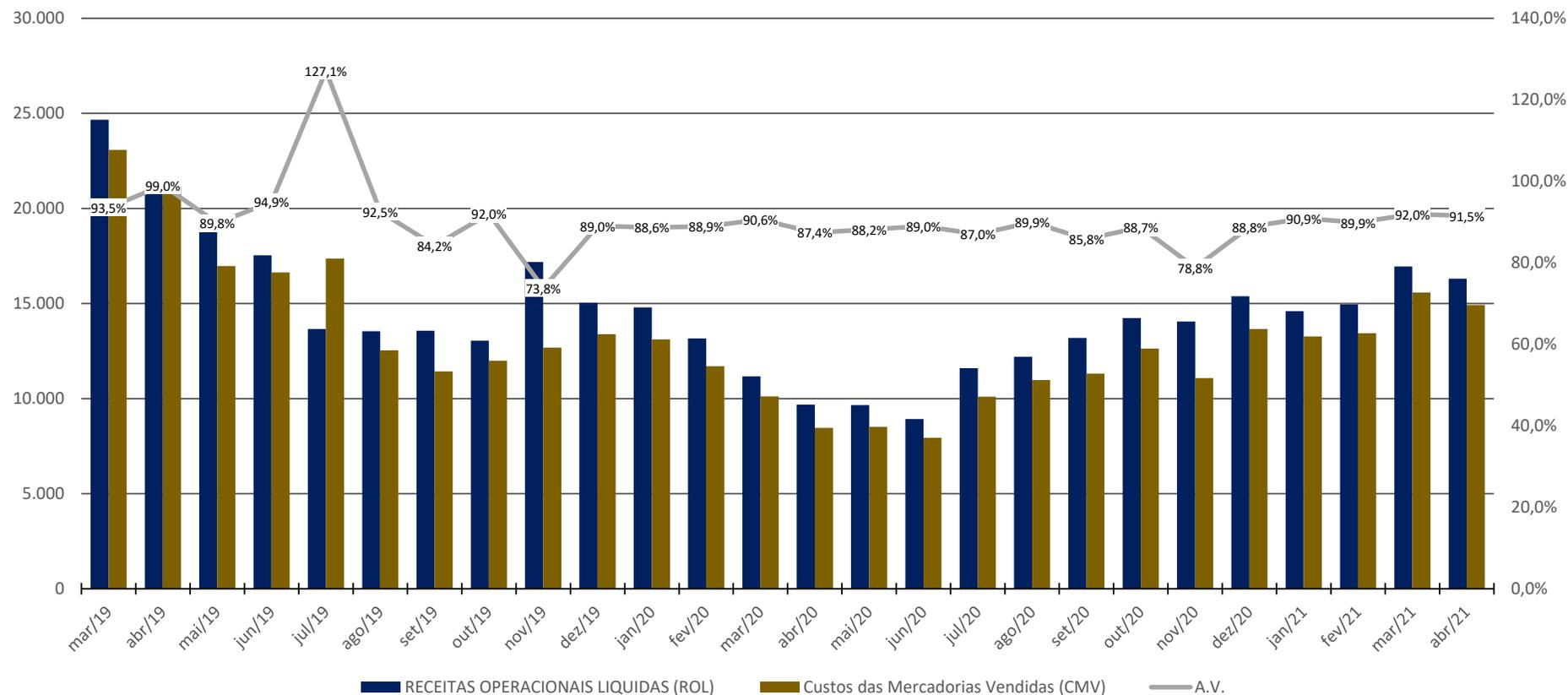
### 4.3 Demonstrativo de Resultado do Período

DEMONSTRATIVO DE RESULTADO DO EXERCÍCIO (DRE) (Em R\$ Milhares)	abr/20	mai/20	jun/20	jul/20	ago/20	set/20	out/20	nov/20	dez/20	jan/21	fev/21	mar/21	abr/21	abr/21-mar/21
Receita Bruta de Vendas e Serviços (ROB)	9.744	9.701	8.965	11.674	12.250	13.244	14.296	14.118	15.460	14.664	15.016	17.008	16.377	(631)
Vendas Canceladas	(19)	-	(6)	(1)	(2)	(1)	-	(1)	(0)	(0)	(0)	(1)	(0)	1
Impostos Incidentes Sobre Vendas	(44)	(49)	(39)	(71)	(52)	(57)	(66)	(62)	(76)	(71)	(68)	(65)	(70)	(5)
<b>RECEITAS OPERACIONAIS LIQUIDAS (ROL)</b>	<b>9.681</b>	<b>9.651</b>	<b>8.919</b>	<b>11.602</b>	<b>12.197</b>	<b>13.186</b>	<b>14.230</b>	<b>14.055</b>	<b>15.384</b>	<b>14.593</b>	<b>14.947</b>	<b>16.942</b>	<b>16.306</b>	<b>(635)</b>
<b>C.M.V. CUSTOS COMERCIAIS</b>	<b>(8.459)</b>	<b>(8.509)</b>	<b>(7.934)</b>	<b>(10.094)</b>	<b>(10.968)</b>	<b>(11.310)</b>	<b>(12.625)</b>	<b>(11.079)</b>	<b>(13.657)</b>	<b>(13.269)</b>	<b>(13.431)</b>	<b>(15.581)</b>	<b>(14.926)</b>	<b>655</b>
% de C.M.V. CUSTOS COMERCIAIS sobre ROL	-87,4%	-88,2%	-89,0%	-87,0%	-89,9%	-85,8%	-88,7%	-78,8%	-88,8%	-90,9%	-89,9%	-92,0%	-91,5%	
<b>RESULTADO BRUTO</b>	<b>1.222</b>	<b>1.142</b>	<b>985</b>	<b>1.508</b>	<b>1.229</b>	<b>1.875</b>	<b>1.605</b>	<b>2.976</b>	<b>1.728</b>	<b>1.325</b>	<b>1.516</b>	<b>1.360</b>	<b>1.380</b>	<b>20</b>
<b>DESPESAS OPERACIONAIS</b>	<b>(1.462)</b>	<b>(1.400)</b>	<b>(1.341)</b>	<b>(1.810)</b>	<b>(1.387)</b>	<b>(2.020)</b>	<b>(1.616)</b>	<b>(1.638)</b>	<b>(2.113)</b>	<b>(1.625)</b>	<b>(1.537)</b>	<b>(1.666)</b>	<b>(1.536)</b>	<b>130</b>
% de DESPESAS OPERACIONAIS sobre ROL	-15,1%	-14,5%	-15,0%	-15,6%	-11,4%	-15,3%	-11,4%	-11,7%	-13,7%	-11,1%	-10,3%	-9,8%	-9,4%	
Despesas Com Pessoal	(635)	(613)	(605)	(735)	(640)	(656)	(543)	(649)	(842)	(683)	(669)	(677)	(692)	(15)
Ocupação	(289)	(322)	(311)	(232)	(223)	(226)	(251)	(223)	(796)	(332)	(338)	(355)	(332)	22
Utilidades E Serviços	(131)	(100)	(81)	(95)	(86)	(100)	(92)	(217)	(107)	(128)	(127)	(117)	(117)	(0)
Propaganda E Publicidade	(1)	(1)	(1)	(1)	(1)	(1)	(8)	(1)	(1)	(1)	(1)	(19)	(1)	18
Despesas Gerais	(398)	(362)	(341)	(732)	(429)	(1.009)	(710)	(537)	(361)	(471)	(391)	(492)	(378)	114
Impostos E Taxas	(9)	(3)	(2)	(14)	(8)	(28)	(12)	(11)	(6)	(10)	(10)	(7)	(16)	(9)
<b>ADMINISTRATIVAS</b>	<b>(2)</b>	<b>(15)</b>	<b>(49)</b>	<b>(30)</b>	<b>(11)</b>	<b>(23)</b>	<b>(28)</b>	<b>(33)</b>	<b>(33)</b>	<b>(25)</b>	<b>(60)</b>	<b>(32)</b>	<b>(62)</b>	<b>(30)</b>
<b>Resultado da Atividade (EBIT)</b>	<b>(242)</b>	<b>(273)</b>	<b>(405)</b>	<b>(332)</b>	<b>(169)</b>	<b>(167)</b>	<b>(39)</b>	<b>1.305</b>	<b>(419)</b>	<b>(325)</b>	<b>(81)</b>	<b>(338)</b>	<b>(218)</b>	<b>120</b>
% de Resultado da Atividade (EBIT) sobre ROL	-2,5%	-2,8%	-4,5%	-2,9%	-1,4%	-1,3%	-0,3%	9,3%	-2,7%	-2,2%	-0,5%	-2,0%	-1,3%	
<b>RESULTADOS FINANCEIROS</b>	<b>(228)</b>	<b>(176)</b>	<b>(171)</b>	<b>(149)</b>	<b>(211)</b>	<b>(237)</b>	<b>(160)</b>	<b>(1.066)</b>	<b>(238)</b>	<b>(148)</b>	<b>(145)</b>	<b>(120)</b>	<b>(116)</b>	<b>5</b>
Receitas Financeiras	7	15	12	178	17	15	30	11	14	19	17	33	27	(6)
Outras Receitas Não Operacionais	2	2	3	3	3	3	3	3	3	3	3	3	3	-
Despesas Financeiras	(237)	(192)	(186)	(329)	(231)	(254)	(193)	(1.079)	(255)	(170)	(165)	(156)	(146)	10
<b>OUTROS RESULTADOS OPERACIONAIS</b>	<b>3</b>	<b>159</b>	<b>(1.994)</b>	<b>109</b>	<b>125</b>	<b>110</b>	<b>118</b>	<b>1.516</b>	<b>(1.290)</b>	<b>106</b>	<b>(0)</b>	<b>0</b>	<b>(93)</b>	<b>(93)</b>
Vendas Diversas	-	-	-	-	-	-	-	-	-	-	-	-	-	-
Outras Receitas Operacionais	3	117	108	109	125	108	111	110	111	107	-	0	0	(0)
Ganhos E Perdas Cap. No Ativo Dif.	-	43	(2.101)	-	-	3	7	1.411	(1.400)	-	-	-	-	-
Despesas Indedutíveis	(0)	(1)	(1)	(0)	(0)	(0)	(0)	(6)	(1)	(0)	(0)	-	(93)	(93)
Participações e Contribuições Empregados	-	-	-	-	-	-	-	-	-	-	-	-	-	-
<b>Resultado Líquido do Exercício</b>	<b>(468)</b>	<b>(289)</b>	<b>(2.571)</b>	<b>(372)</b>	<b>(256)</b>	<b>(293)</b>	<b>(81)</b>	<b>1.755</b>	<b>(1.947)</b>	<b>(367)</b>	<b>(226)</b>	<b>(458)</b>	<b>(426)</b>	<b>32</b>
% de Resultado Líquido do Exercício sobre ROL	-4,8%	-3,0%	-28,8%	-3,2%	-2,1%	-2,2%	-0,6%	12,5%	-12,7%	-2,5%	-1,5%	-2,7%	-2,6%	
DEPRECIACÕES E AMORTIZAÇÕES	92	76	80	(5)	(15)	(15)	(15)	(15)	547	77	76	77	74	-
<b>Geração de Caixa Operacional (EBITDA)</b>	<b>(151)</b>	<b>(197)</b>	<b>(324)</b>	<b>(338)</b>	<b>(184)</b>	<b>(182)</b>	<b>(53)</b>	<b>1.290</b>	<b>128</b>	<b>(249)</b>	<b>(5)</b>	<b>(261)</b>	<b>(144)</b>	<b>120</b>
% de Geração de Caixa Operacional (EBITDA) sobre ROL	-1,6%	-2,0%	-3,6%	-2,9%	-1,5%	-1,4%	-0,4%	9,2%	0,8%	-1,7%	0,0%	-1,5%	-0,9%	-19,0%

Em abril de 2021 a recuperanda apresentou prejuízo de R\$ 426 mil.



### RECEITA OPERACIONAL LIQUIDA X CUSTO DAS MERCADORIAS VENDIDAS (R\$ em Mil)







**Escritório Curitiba | PR**

Avenida Iguaçu, 2820 | Sala 1001  
80.240-031  
(41) 3156.3123

**Escritório São Paulo | SP**

Av. Engenheiro Luiz Carlos Berini, 105 | Sala 506  
04.571-010  
(11) 3171.3669

**Escritório Blumenau | SC**

Rua. Dr. Amadeu da Luz, 100 | Sala 101  
89.010-160  
(47) 3042-1259

[credibilita.adv.br](http://credibilita.adv.br)

[contato@credibilita.adv.br](mailto:contato@credibilita.adv.br)

